

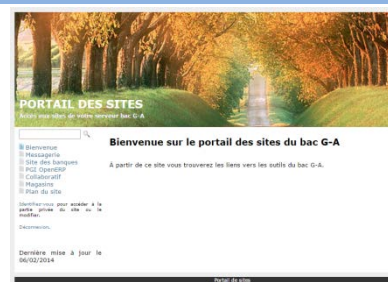
Espace professionnel du Bac GA - Identifiants et mots de passe – PROFS

Adresse IP du NAS

<adresseIPdunas>


Portail des sites

Accès	Dans Mozilla firefox <adresseIPdunas>/portail
-------	--------------------------------------------------



Messagerie

Accès	> Par le portail des sites ou directement dans Mozilla firefox <adresseIPdunas>/mail
Login	3 caractères prénom.6 caractères nom
Mot de passe	Mot de passe personnel
Mail	xxx.xxxxxx@ga.bac (3 caractères prénom.6 caractères nom@ga.bac)



OpenERP

Accès	> Par le portail des sites ou directement dans Mozilla firefox > <adresseIPdunas>:8169 (si openerp dans le NAS) > <adresseIPdunas>:8069 (si openerp déporté)
Login	admin
Mot de passe	admin



Banque en ligne : utilisateur

Accès	> Par le portail des sites > Rubrique Site des banques > Banque en ligne
Login	N° du compte bancaire
Mot de passe	N° du compte bancaire



Boutique en ligne : backoffice

Adresses d'accès au back office	<a href="http://<adresseIPdunas>/mag/beaute/adminxx">http:// <adresseIPdunas>/mag/beaute/adminxx ou <a href="http://<adresseIPdunas>/mag/biomag/adminxx">http:// <adresseIPdunas>/mag/biomag/adminxx ou <a href="http://<adresseIPdunas>/mag/bureau/adminxx">http:// <adresseIPdunas>/mag/bureau/adminxx (ajouter /adminxx après l'adresse de la boutique en ligne)
Login (adresse mail)	admin@ga.bac
Mot de passe	adminnas



Page : générateur d'activités

Accès	<ul style="list-style-type: none"> > Par le portail des sites > Rubrique Suivi des activités > Professeur ou directement dans Mozilla firefox <adresseIPdunas>/page
Login	Voir ci-dessous
Mot de passe	Voir ci-dessous



Gestion du compte professeur/formateur

Lorsqu'un enseignant intervient sur plusieurs niveau de G-A, il est difficile de gérer l'ensemble des niveaux avec une même connexion PAGE3.

Il est plus confortable d'attribuer un compte professeur par niveau de formation ou par millésime pour ne faire apparaître que les élèves et entreprises concernés.



Exemples...	2BP G-A	1BP G-A	TBP G-A	Remarques
Le compte du professeur est associé à un niveau de formation	prof.2ga	prof.1ga	prof.tga	<p>Le professeur conserve le compte avec les ressources (bibliothèque, scénarios, etc.) pour le niveau concerné. Mais il devra changer de compte tous les ans.</p> <p>Les évaluations détaillées de l'élève et la progression ne suivront pas d'une année sur l'autre puisqu'elles sont rattachées au compte professeur et non à l'élève. Le suivi global de l'élève (élève/suivre) suit l'élève jusqu'à la fin de ces 3 années de formation.</p>
Le compte du professeur est associé à une session bac	prof.2018	prof.2017	prof.2016	Le suivi de l'élève est assuré sur les 3 années de formation. Il faudra exporter les ressources pour les utiliser avec une autre promotion d'élèves.
Le compte est utilisé pour 1 session par les enseignants intervenant en GA	GA2018	GA2017	GA2016	Le suivi se fait en équipe sur les 3 années. Les scénarios communs peuvent être partagés et suivi facilement. Il faudra exporter les ressources pour les utiliser avec une autre promotion d'élèves.

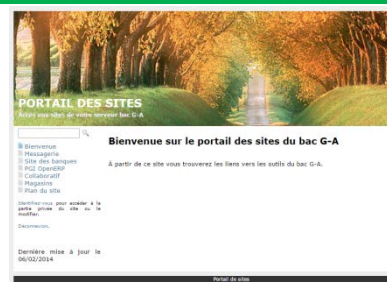
Espace professionnel du Bac GA - Identifiants et mots de passe – ELEVES

Adresse IP du NAS

Classe	Code de la division	<adresseIPdunas>


Portail des sites

Accès	Dans Mozilla firefox <adresseIPdunas>/portail
-------	--------------------------------------------------



Messagerie

Accès	> Par le portail des sites ou directement dans Mozilla firefox <adresseIPdunas>/mail
Login	3 caractères prénom.6 caractères nom
Mot de passe	date de naissance sous la forme JJ/MM/AAAA
Mail	xxx.xxxxxx@ga.bac (3 caractères prénom.6 caractères nom@ga.bac)



OpenERP

Accès	> Par le portail des sites ou directement dans Mozilla firefox > <adresseIPdunas>:8169 (si openerp dans le NAS) > <adresseIPdunas>:8069 (si openerp déporté)
Login	3 caractères prénom.6 caractères nom
Mot de passe	3 caractères prénom.6 caractères nom



Banque en ligne : utilisateur

Accès	> Par le portail des sites ou directement dans Mozilla firefox > <adresseIPdunas>/ibanque
Login	N° du compte bancaire
Mot de passe	N° du compte bancaire



Boutique en ligne



Accès	<ul style="list-style-type: none"> > Par le portail de votre classe > Rubrique Collaboratif > Magasins 	
Accès au backoffice	Beauté Diffusion	<a href="http://<adressesPdunas>/mag/beaute/adminxx">http:// <adressesPdunas>/mag/beaute/adminxx
	Biomag	<a href="http://<adressesPdunas>/mag/biomag/adminxx">http:// <adressesPdunas>/mag/biomag/adminxx
	Mon bureau	<a href="http://<adressesPdunas>/mag/bureau/adminxx">http:// <adressesPdunas>/mag/bureau/adminxx
	Toutes les autres boutiques en ligne	Ajouter /adminxx après l'adresse du magasin en ligne
Login et mot de passe	Votre accès doit être paramétré au préalable par votre professeur	

Page : Tableau de bord et suivi des activités [élèves]

Accès	<ul style="list-style-type: none"> > Par le portail des sites > Rubrique Suivi des activités > Elèves
Login	3 caractères prénom.6 caractères nom
Mot de passe	date de naissance sous la forme JJ/MM/AAAA

