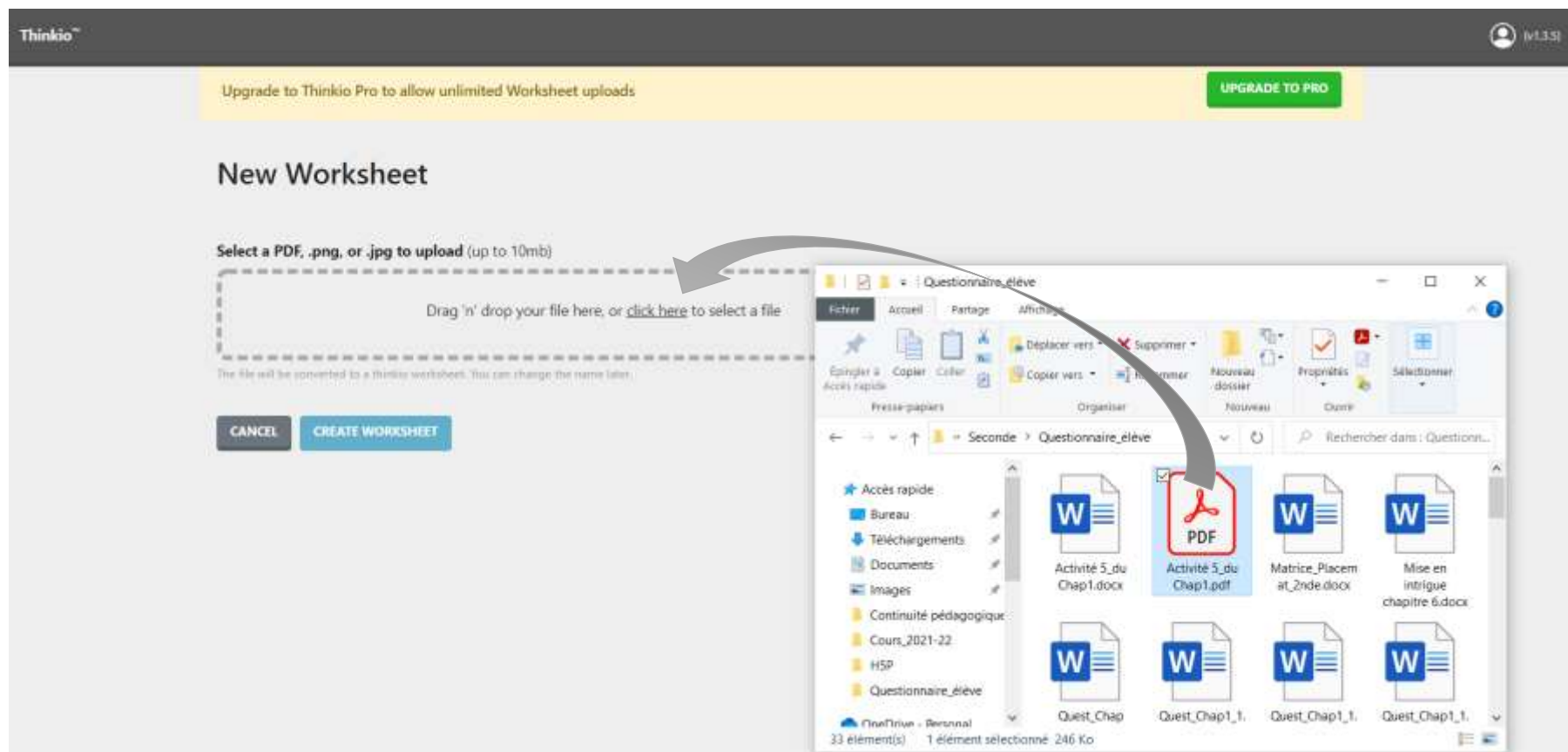


## Thinkio : une appli qui simplifie le partage et la correction de copies

Après avoir créé un compte gratuit (cf. page d'accueil), **ajoutez une activité** (3 maxi en mode gratuit mais effaçables) **pour distribuer le travail à faire à vos élèves** :



Vue de l'activité proposée avant dépôts dans la « Page des Activités » (« My Worksheets »). Notez la présence du bouton « Share » pour partager le lien avec les élèves :

Thinkio™

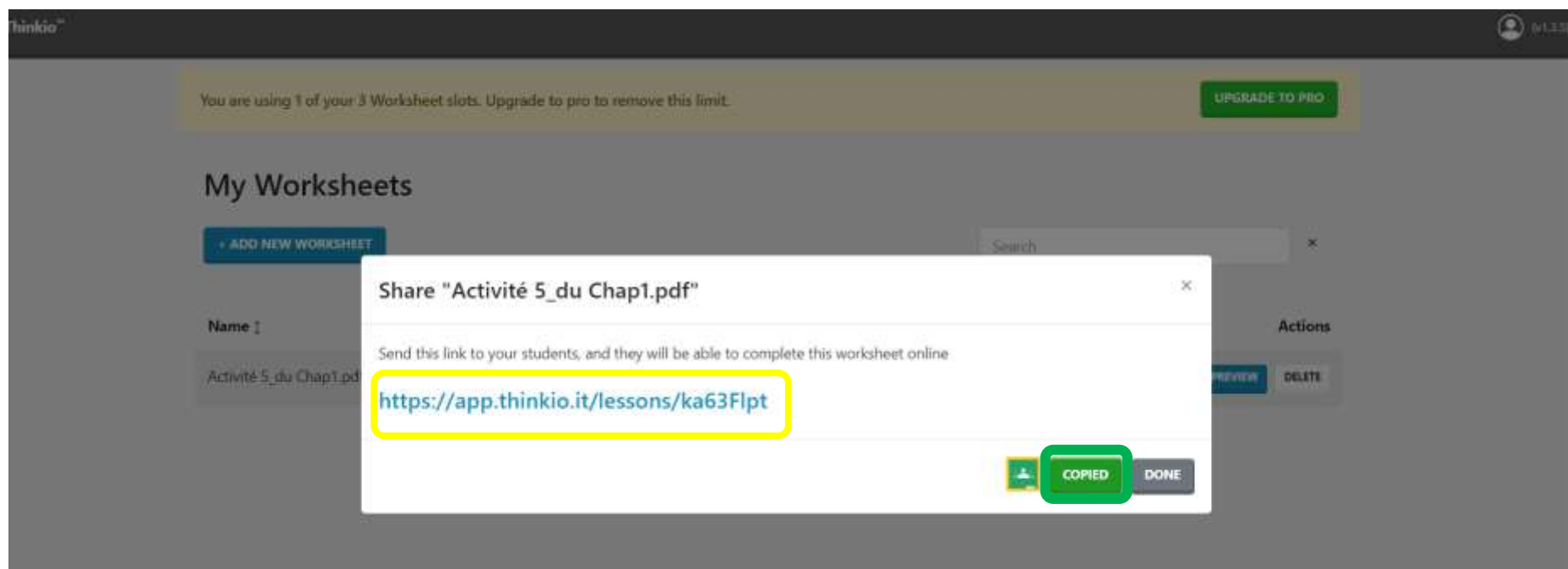
You are using 1 of your 3 Worksheet slots. Upgrade to pro to remove this limit. [UPGRADE TO PRO](#)

## My Worksheets

[+ ADD NEW WORKSHEET](#)

Name ↓	Created ↓	Student Submissions	Actions
Activité 5_du Chap1.pdf	28/11/2021	-	<a href="#">SHARE</a> <a href="#">PREVIEW</a> <a href="#">DELETE</a>

Le lien de partage à copier et à partager avec les élèves (par exemple dans un message sur Néo).



Un exemple d'activité distribuée aux élèves (vue de la feuille de travail élève sur PC) :


Thinkio™ Activité 5 du Chap1.pdf

How your name (v1.1.5)

✎ ✏ I 🔍 🔍 🗑 🔗 Save

**Activité 5 : Les questions de base en science politique :** « Comment se conquiert le pouvoir politique ? » / « Comment s'exerce le pouvoir politique ? »

a. Comment se conquiert le pouvoir politique ?



Lien vers la vidéo : <https://youtu.be/YaNACujATnU>

Q1. À l'aide du site suivant : <https://www.toupie.org/Dictionnaire/Primaire.htm>, expliquez à quoi sert une élection primaire en politique.

Q2. Détaillez les résultats des deux candidats à la primaire des écologistes (Yannick Jadot et Sandrine Rousseau) à partir des informations données dans la vidéo.

Vue des activités proposées et **indication du nombre de dépôts d'élèves** (le **nombre de dépôts** apparaît **en rouge** dans la zone) :

Thinkio™ Activité 5\_du Chap1.pdf (v1.3.5)

You are using 1 of your 3 Worksheet slots. Upgrade to pro to remove this limit. [UPGRADE TO PRO](#)

### My Worksheets

[+ ADD NEW WORKSHEET](#)  x

Name ↓	Created ↓	Student Submissions	Actions
Activité 5_du Chap1.pdf	28/11/2021	<a href="#">VIEW</a> 1	<a href="#">SHARE</a> <a href="#">PREVIEW</a> <a href="#">DELETE</a>

Vue du « **tableau des dépôts** » (« **Submissions** ») des élèves (**sélectionner l'élève** pour corriger sa copie) :

Thinkio™ Activité 5\_du Chap1.pdf (v1.3.5)

Upgrade to Thinkio PRO to remove all limits. [UPGRADE TO PRO](#)

[← BACK TO WORKSHEETS](#)

### Submissions - Activité 5\_du Chap1.pdf

Student's name ↓	Submitted ↓	Marked	Actions
Yohann AVININ	28/11/2021 at 11:32	No	<a href="#">DELETE</a> <a href="#">VIEW/MARK</a>

Vue du calque de correction du prof :



**Activité 5 : Les questions de base en science politique :** « Comment se conquiert le pouvoir politique ? » / « Comment s'exerce le pouvoir politique ? »

**a. Comment se conquiert le pouvoir politique ?**



Lien vers la vidéo : <https://youtu.be/YaNACujATnU>

Q1. À l'aide du site suivant : <https://www.toupie.org/Dictionnaire/Primaire.htm>, expliquez à quoi sert une élection primaire en politique.

Pour départager les candidats d'un parti ou de l'association de plusieurs partis.

bien



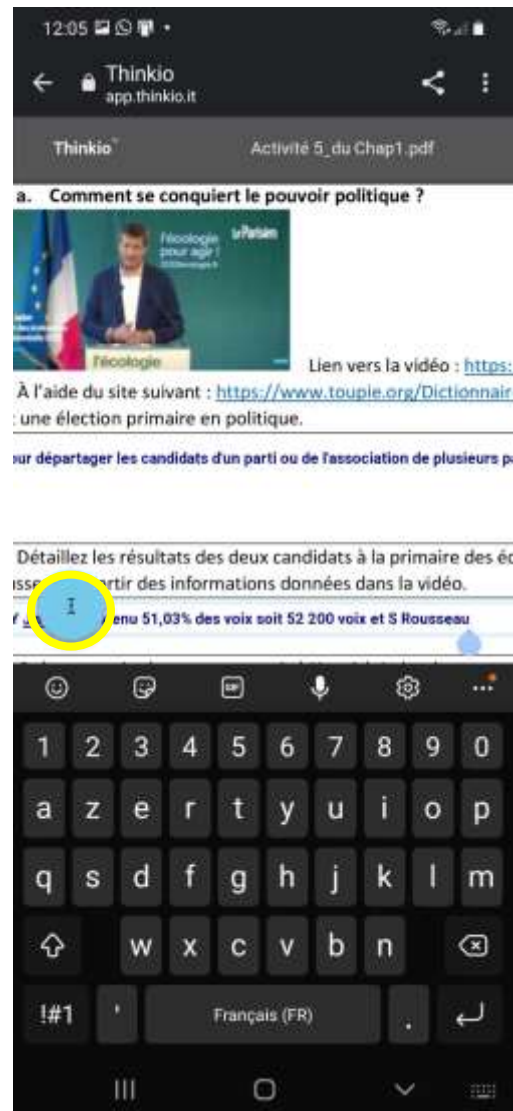
Q2. Détaillez les résultats des deux candidats à la primaire des écologistes (Yannick Jadot et Sandrine

Vue de la feuille de travail de l'élève **sur Tablette** (avec le bandeau d'outils développés à gauche de la page) :



**Remarque** : Choisir d'utiliser la tablette **en position portrait** pour avoir accès à tous les outils dont le bouton « **Save** » qui permet à l'élève de soumettre son travail et de le reprendre au dernier point de sauvegarde (voir [la dernière remarque](#) du tuto).

Vue de la feuille de travail de l'élève **sur smartphone** (le bouton « insérer du texte » est sélectionné, cf. **icône bleue** en bas à gauche de la feuille de travail de l'élève) :





# Vous voulez tester ?

## Suivez les indications ci-dessous.



Avant de tester l'application **Thinkio** en mode élève. Vous devez télécharger l'Activité 5 au format du dossier de l'élève [ici](#) pour bénéficier des liens hypertextes de l'activité car ils ne sont pas actifs sur la page de travail **Thinkio** (Eh oui c'est la faiblesse de l'appli !). Dans mon contexte de travail cela n'est pas gênant puisque les élèves disposent d'un dossier de cours téléchargé dès le début du chapitre 1 depuis l'Espace Documentaire de Néo !

Le Lien pour tester l'activité en mode élève sur **Thinkio** : <https://app.thinkio.it/lessons/ka63Flpt>

**Remarque :** Vous pouvez soumettre votre test avec le bouton « **Save** » (disponible dans les outils), je vous ferai un retour dès que possible. **Vous pourrez avoir le feedback du prof sur votre copie d'élève en rafraîchissant la page si vous n'avez pas fermé la page de l'activité ou en cliquant à nouveau sur le lien de l'activité** puis en choisissant « **Continue to saved work** » (continuer avec le travail sauvegardé) proposé dans la fenêtre qui s'ouvre.